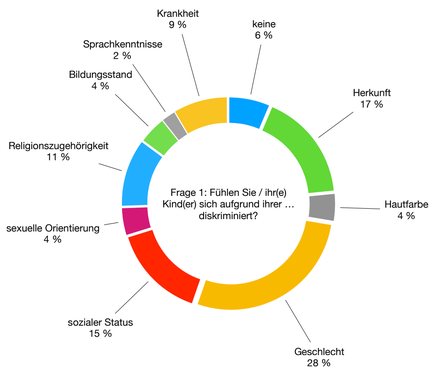
Frage 1: Fühlen Sie / ihr(e) Kind(er) sich aufgrund ihrer … diskriminiert?
keine 6 %
Herkunft 17 %
Hautfarbe 4 %
Geschlecht 28 %
sozialer Status 15 %
sexuelle Orientierung 4 %
Religionszugehörigkeit 11 %
Bildungsstand 4 %
Sprachkenntnisse 2 %
Krankheit 9 %

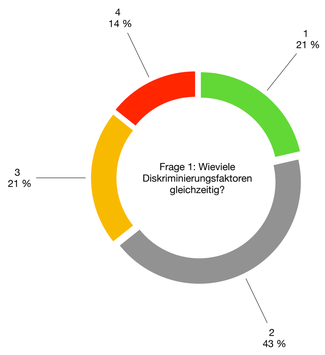
Frage 1: Wieviele Diskriminierungsfaktoren gleichzeitig?
1 21 %
2 43 %
3 21 %
4 14 %

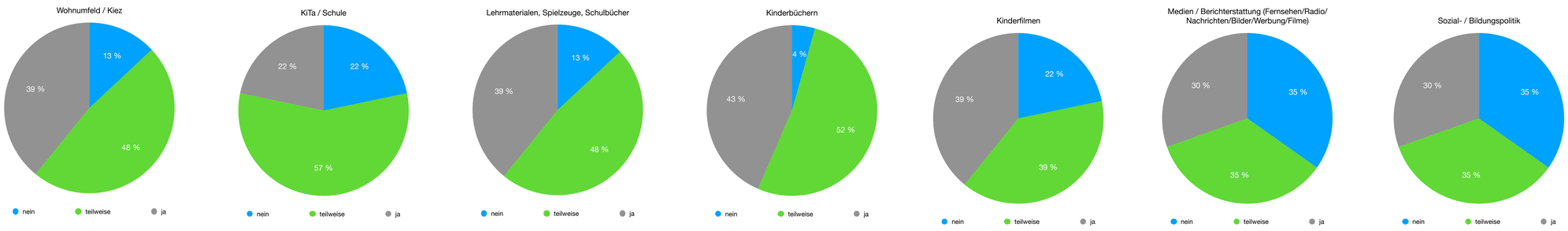
Wohnumfeld / Kiez
13 %
48 %
39 %
KiTa / Schule
22 %
57 %
22 %
Lehrmaterialen, Spielzeuge, Schulbücher
13 %
48 %
39 %
Kinderbüchern
4 %
52 %
43 %
Kinderfilmen
22 %
39 %
39 %
Medien / Berichterstattung (Fernsehen/Radio/ Nachrichten/Bilder/Werbung/Filme)
35 %
35 %
30 %
Sozial- / Bildungspolitik
35 %
35 %
30 %
nein
teilweise
ja

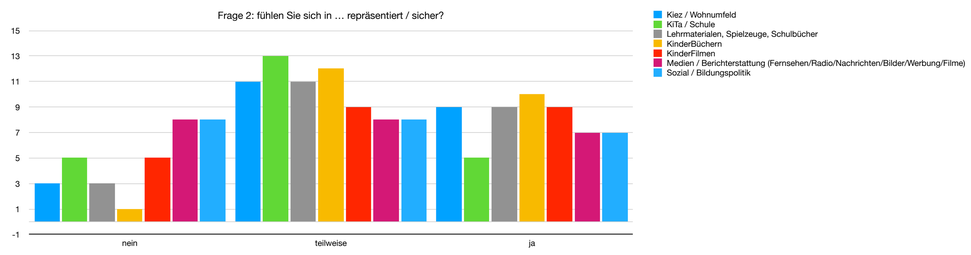
Frage 2: fühlen Sie sich in … repräsentiert / sicher?
15
13
11
9
7
5
3
1
-1
nein
teilweise
ja
Kiez / Wohnumfeld
KiTa / Schule
Lehrmaterialen, Spielzeuge, Schulbücher
KinderBüchern
KinderFilmen
Medien / Berichterstattung (Fernsehen/Radio/Nachrichten/Bilder/Werbung/Filme)
Sozial / Bildungspolitik

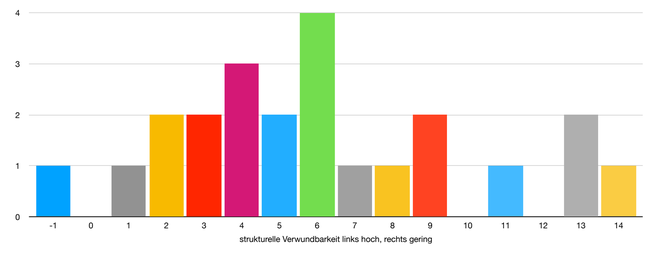
4
3
2
1
0
-1
0
1
2
3
4
5
6
7
8
9
10
11
12
13
14
strukturelle Verwundbarkeit links hoch, rechts gering

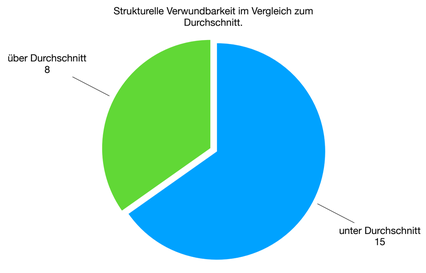
Strukturelle Verwundbarkeit im Vergleich zum Durchschnitt.
über Durchschnitt 8
unter Durchschnitt 15

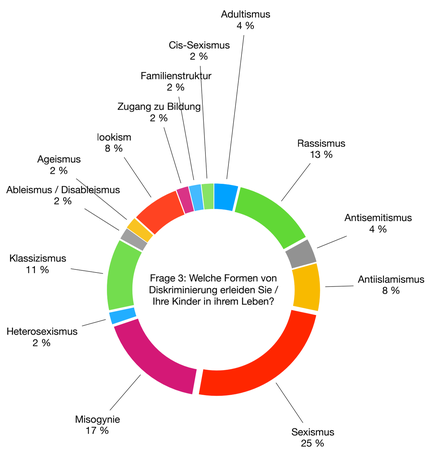
Frage 3: Welche Formen von Diskriminierung erleiden Sie / Ihre Kinder in ihrem Leben?
Adultismus 4 %
Cis-Sexismus 2 %
Familienstruktur 2 %
Zugang zu Bildung 2 %
lookism 8 %
Ageismus 2 %
Ableismus / Disableismus 2 %
Klassizismus 11 %
Heterosexismus 2 %
Misogynie 17 %
Sexismus 25 %
Antiislamismus 8 %
Antisemitismus 4 %
Rassismus 13 %

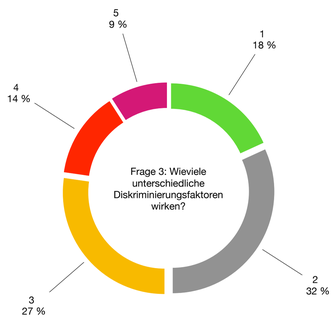
Frage 3: Wieviele unterschiedliche Diskriminierungsfaktoren wirken?
1 18 %
2 32 %
3 27 %
4 14 %
5 9 %

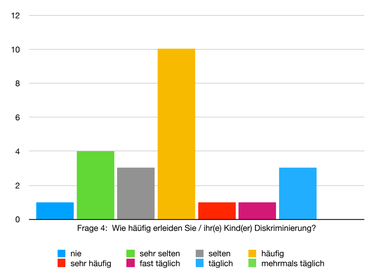
12
10
8
6
4
2
0
Frage 4: Wie häufig erleiden Sie / ihr(e) Kind(er) Diskriminierung?
nie
sehr häufig
sehr selten
fast täglich
selten
täglich
häufig
mehrmals täglich

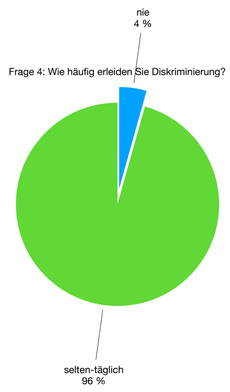
Frage 4: Wie häufig erleiden Sie Diskriminierung?
nie 4 %
selten-täglich 96 %

Frage 4: Wie häufig erleiden Sie Diskriminierung?
nie-selten 35 %
häufig-täglich 65 %

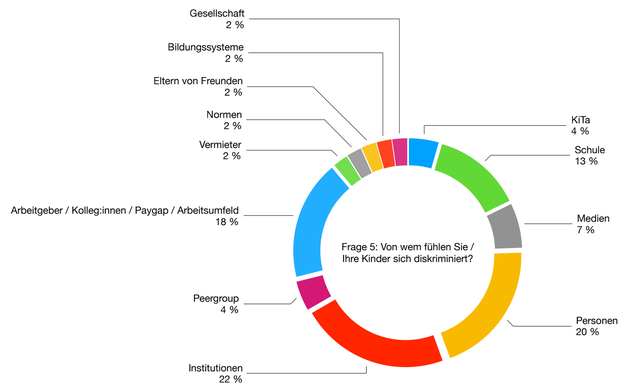
Frage 5: Von wem fühlen Sie / Ihre Kinder sich diskriminiert?
KiTa 4 %
Schule 13 %
Medien 7 %
Personen 20 %
Institutionen 22 %
Peergroup 4 %
Arbeitgeber / Kolleg:innen / Paygap / Arbeitsumfeld 18 %
Vermieter 2 %
Normen 2 %
Eltern von Freunden 2 %
Bildungssysteme 2 %
Gesellschaft 2 %

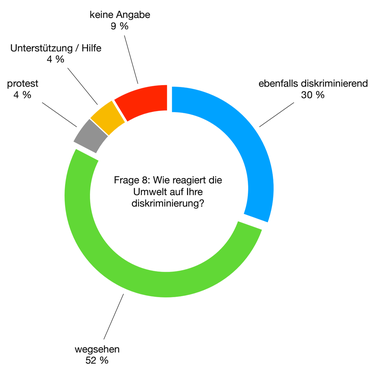
Frage 8: Wie reagiert die Umwelt auf Ihre diskriminierung?
ebenfalls diskriminierend 30 %
wegsehen 52 %
protest 4 %
Unterstützung / Hilfe 4 %
keine Angabe 9 %

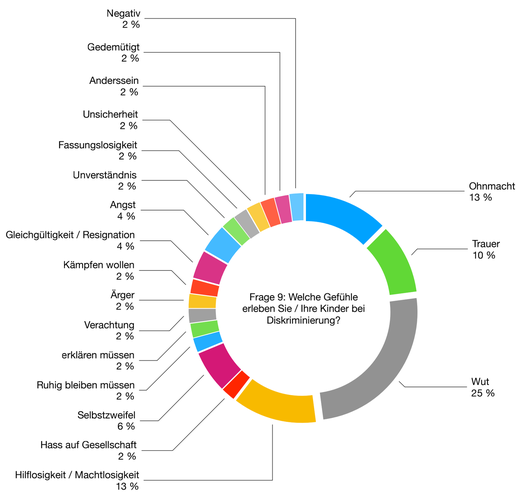
Frage 9: Welche Gefühle erleben Sie / Ihre Kinder bei Diskriminierung?
Ohnmacht 13 %
Trauer 10 %
Wut 25 %
Hilflosigkeit / Machtlosigkeit 13 %
Hass auf Gesellschaft 2 %
Selbstzweifel 6 %
Ruhig bleiben müssen 2 %
erklären müssen 2 %
Verachtung 2 %
Ärger 2 %
Kämpfen wollen 2 %
Gleichgültigkeit / Resignation 4 %
Angst 4 %
Unverständnis 2 %
Fassungslosigkeit 2 %
Unsicherheit 2 %
Anderssein 2 %
Gedemütigt 2 %
Negativ 2 %

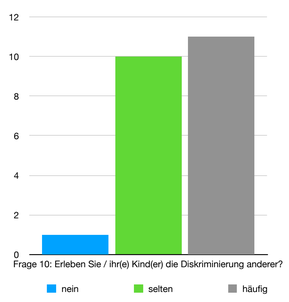
12
10
8
6
4
2
0
Frage 10: Erleben Sie / ihr(e) Kind(er) die Diskriminierung anderer?
nein
selten
häufig

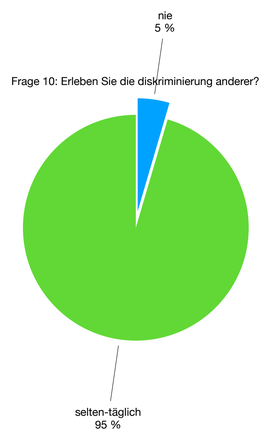
Frage 10: Erleben Sie die diskriminierung anderer?
nie
5 %
selten-täglich
95 %

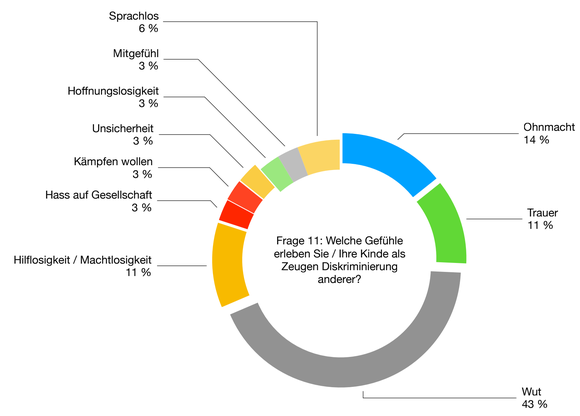
Frage 11: Welche Gefühle erleben Sie / Ihre Kinde als Zeugen Diskriminierung anderer?
Sprachlos
6 %
Mitgefühl
3 %
Hoffnungslosigkeit
3 %
Unsicherheit
3 %
Kämpfen wollen
3 %
Hass auf Gesellschaft
3 %
Hilflosigkeit / Machtlosigkeit
11 %
Ohnmacht
14 %
Trauer
11 %
Wut
43 %

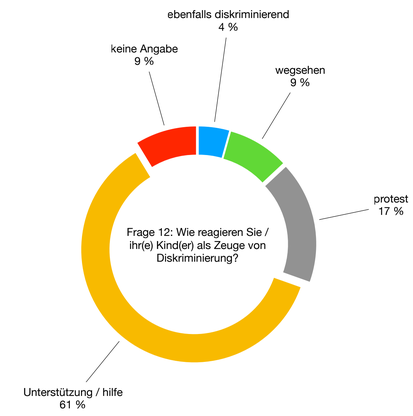
Frage 12: Wie reagieren Sie / ihr(e) Kind(er) als Zeuge von Diskriminierung?
ebenfalls diskriminierend
4 %
keine Angabe
9 %
wegsehen
9 %
protest
17 %
Unterstützung / hilfe
61 %

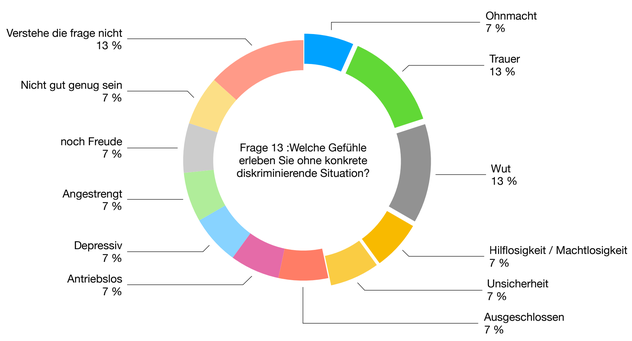
Frage 13 :Welche Gefühle erleben Sie ohne konkrete diskriminierende Situation?
Ohnmacht
7 %
Trauer
13 %
Wut
13 %
Hilflosigkeit / Machtlosigkeit
7 %
Unsicherheit
7 %
Ausgeschlossen
7 %
Antriebslos
7 %
Depressiv
7 %
Angestrengt
7 %
noch Freude
7 %
Nicht gut genug sein
7 %
Verstehe die frage nicht
13 %

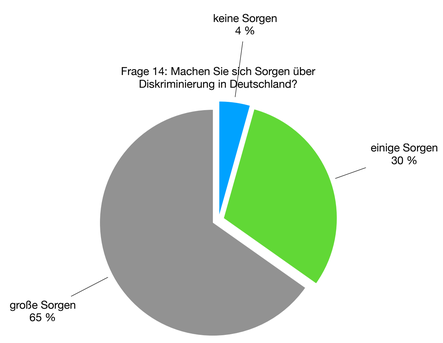
Frage 14: Machen Sie sich Sorgen über Diskriminierung in Deutschland?
keine Sorgen
4 %
einige Sorgen
30 %
große Sorgen
65 %

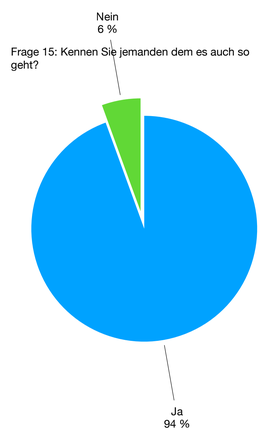
Frage 15: Kennen Sie jemanden dem es auch so geht?
Nein
6 %
Ja
94 %

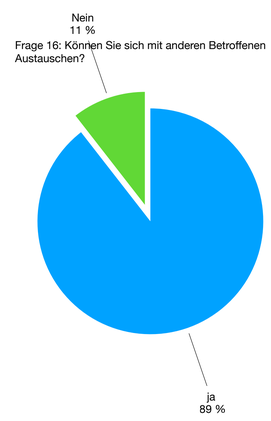
Frage 16: Können Sie sich mit anderen Betroffenen Austauschen?
Nein
11 %
ja
89 %

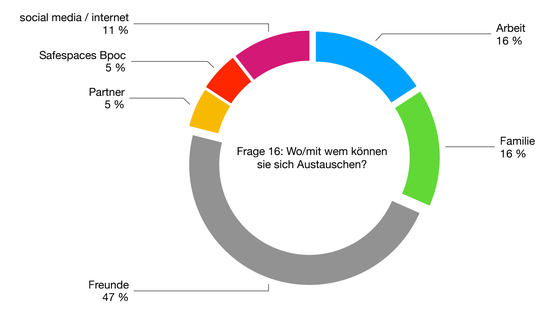
Frage 16: Wo/mit wem können sie sich Austauschen?
social media / internet
11 %
Safespaces Bpoc
5 %
Partner
5 %
Arbeit
16 %
Familie
16 %
Freunde
47 %

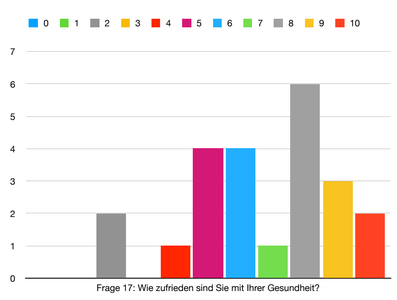
0
1
2
3
4
5
6
7
8
9
10
Frage 17: Wie zufrieden sind Sie mit Ihrer Gesundheit?

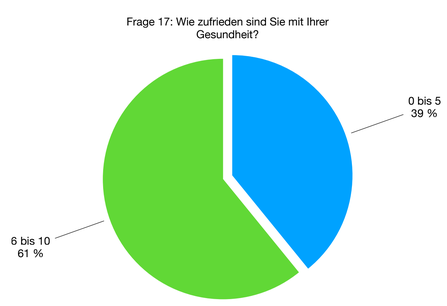
Frage 17: Wie zufrieden sind Sie mit Ihrer Gesundheit?
0 bis 5
39 %
6 bis 10
61 %

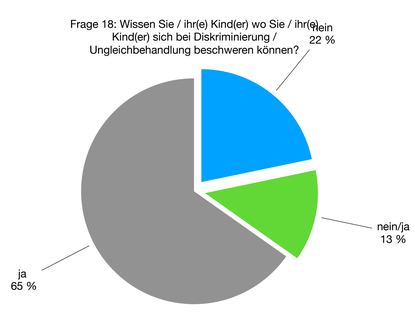
Frage 18: Wissen Sie / ihr(e) Kind(er) wo Sie / ihr(e) Kind(er) sich bei Diskriminierung / Ungleichbehandlung beschweren können?
nein
22 %
nein/ja
13 %
ja
65 %

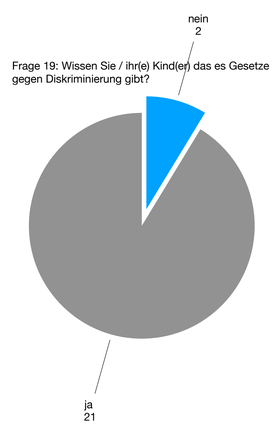
Frage 19: Wissen Sie / ihr(e) Kind(er) das es Gesetze gegen Diskriminierung gibt?
nein
2
ja
21

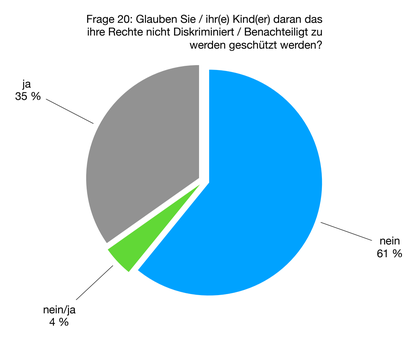
Frage 20: Glauben Sie / ihr(e) Kind(er) daran das ihre Rechte nicht Diskriminiert / Benachteiligt zu werden geschützt werden?
ja
35 %
nein
61 %
nein/ja
4 %

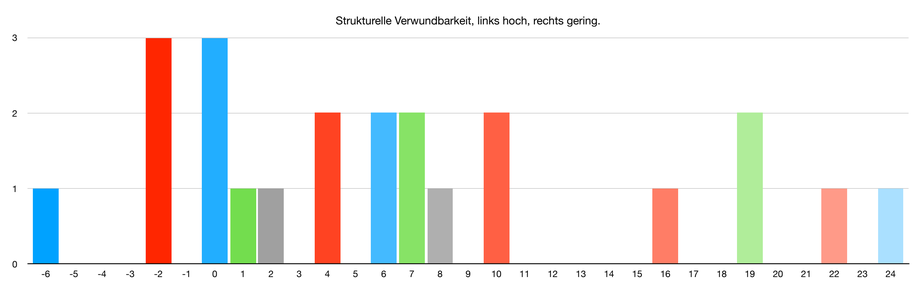
Strukturelle Verwundbarkeit, links hoch, rechts gering.
3
2
1
0
-6 -5 -4 -3 -2 -1 0 1 2 3 4 5 6 7 8 9 10 11 12 13 14 15 16 17 18 19 20 21 22 23 24

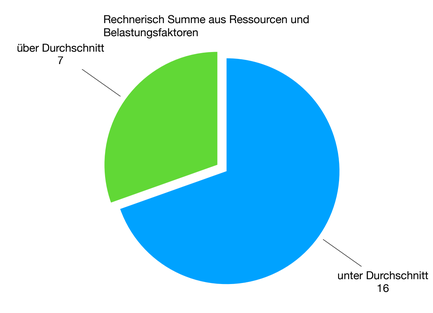
Rechnerisch Summe aus Ressourcen und Belastungsfaktoren
über Durchschnitt
7
unter Durchschnitt
16